

## Benutzer anlegen

- E-Mail Adresse
- Benutzername
- Passwort

## Benutzer bekommen eine E-Mail...

WordPress <wordpress@indekark.de>

Eingang -...@olemedien.de 17:57



[In de Kark] Anmeldedaten

An: email@olemedien.de

Benutzername: Benutzername

Unter der folgenden Adresse kannst du dein Passwort festlegen:

<<https://www.indekark.de/wp-login.php?action=rp&key=tQX1hY0KKiToL3oP7WA7&login=Benutzername>>

<https://www.indekark.de/wp-login.php>

**Klick auf den ERSTEN Link der Mail > Passwort vergeben.**

www.indekark.de/wp-login.php?action=rp

Temp. oledien Webdesign Privat



Gib bitte hier dein neues Passwort ein.

Neues Passwort

Z4T5YM5GpqlzVJfG 

Stark

Tipp: Das Passwort sollte mindestens zwölf Zeichen lang sein. Für ein stärkeres Passwort verwende Groß- und Kleinbuchstaben, Zahlen und Sonderzeichen wie ! " ? \$ % ^ & ).

Passwort zurücksetzen

Anmelden

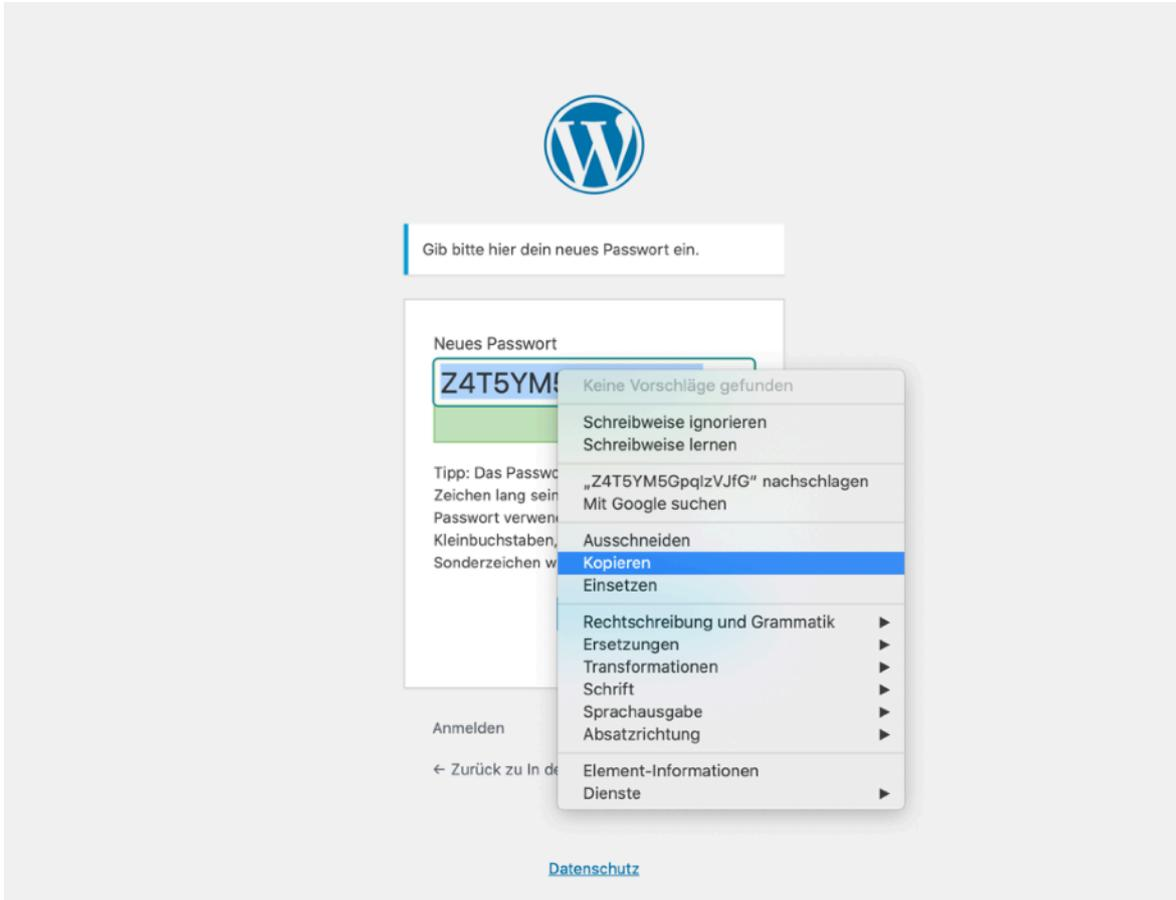
← Zurück zu In de Kark

[Datenschutz](#)

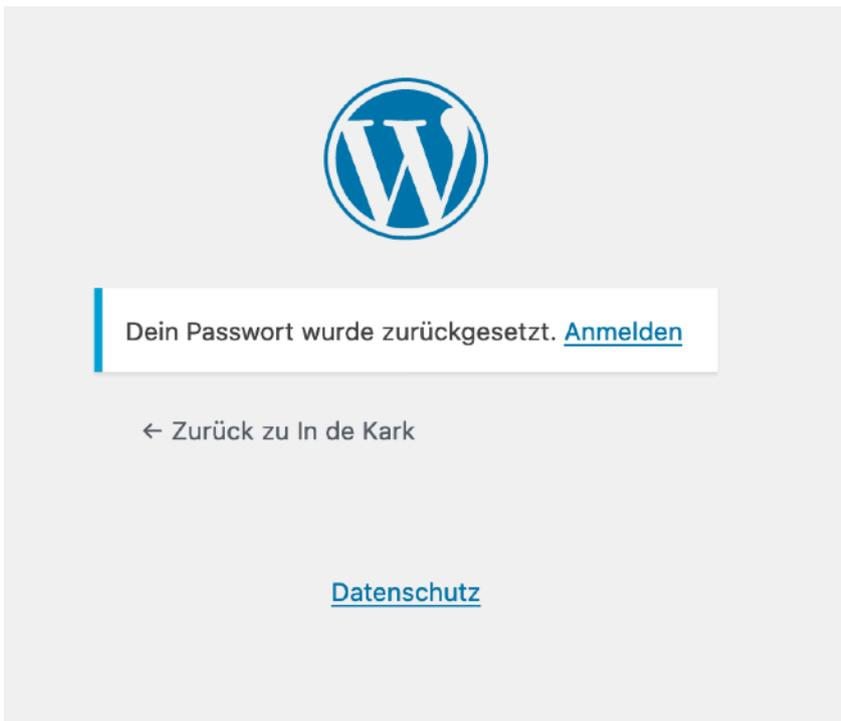
**ACHTUNG! Das Passwort muss gespeichert/kopiert/notiert werden!**

Dann erst das Passwort zurücksetzen!

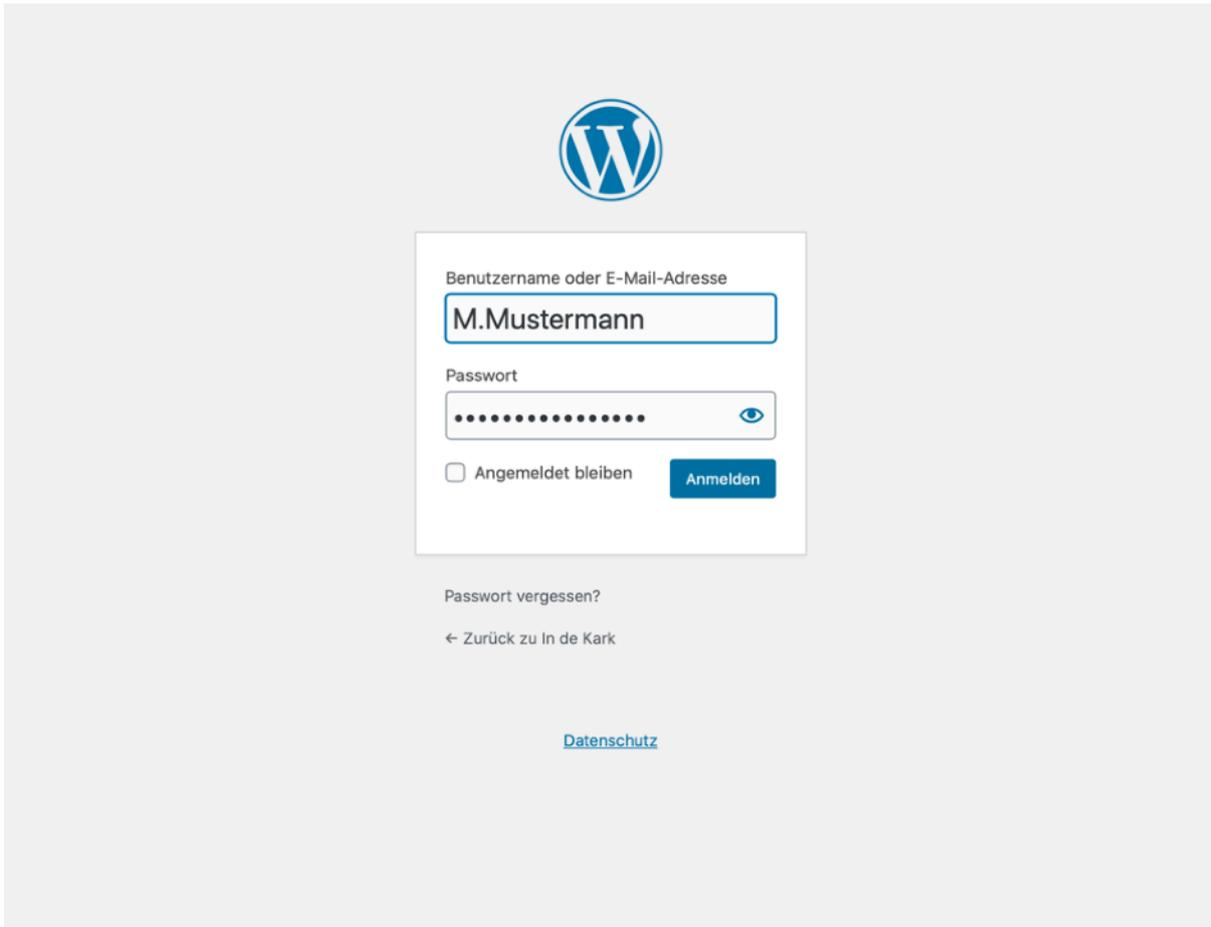
Auf



**ANMELDEN** klicken.



Zur eigentlichen Anmeldung.



Mit Benutzername oder E-Mail-Adresse und dem eben gespeicherten Passwort anmelden!

